

Základní škola Žďár nad Sázavou, Švermova 4

Švermova 4, 591 01 Žďár nad Sázavou, tel. 566 503 961, e-mail: skola@4zszdar.cz, [www. 4zszdar.cz](http://www.4zszdar.cz)



BAKALÁŘI

Manuál k funkcím, které bude škola nově od 2.11.2023 používat.

Nově využívané funkce a obsah tohoto manuálu:

1. Přihlášení do systému	2
2. Omlouvání absence	4
3. Potvrzování zpráv od učitelů	7
4. Propojení účtů (v případě, že máte na škole více dětí)	9
5. Přihlášení do systému v mobilní aplikaci	10
6. Omlouvání v mobilní aplikaci	11
7. Potvrzování zpráv od učitelů v mobilní aplikaci	13

1. Přihlášení do systému

The screenshot displays the homepage of the ZÁKLADNÍ ŠKOLA website. The header features the school's name and a navigation menu with links for ŠVERMOVA, ZÁMEK, ŽÁK, RODIČE, UČITEL, PORADENSTVÍ, and KONTAKT. A blue star icon with the number 4 is positioned next to the ŠVERMOVA link. The main content area is divided into three columns. The left column contains three green buttons: 'Objednávky stravy aktualizace jídelního lístku', 'Bakaláři', and 'Rozvrhy hodin'. Below these are several links with blue star icons: 'Publicita školy', 'Projekty škol', 'Virtuální prohlídka školy', 'Úřední deska', 'Zabezpečení ochrany osobních údajů', 'Jídelní lístek', 'Vstup na mail učitel', and 'Jak se přihlásit do BAKALÁŘŮ'. At the bottom left is the YouTube logo and the logo for 'PŘÍSPĚVKOVÁ ORGANIZACE MĚSTA ŽDÁR NAD SÁZAVOU'. The middle column features three news items. The first is titled '(PŘE)NOCOVÁNÍ VE ŠKOLE' with a date of 25. 10. 2023. The second is 'Akademie k 50. výročí založení naší školy' with a date of 12. 10. 2023. The third is 'Přespolní běh 4.10.2023' with a date of 5. 10. 2023. The right column contains the text of the news items. A blue callout box with a pointer to the 'Bakaláři' button contains the text 'Přístup do Bakalářů otevřeme zde.'.

ZÁKLADNÍ ŠKOLA
Ždár nad Sázavou Švermova 4

ŠVERMOVA ZÁMEK ŽÁK RODIČE UČITEL PORADENSTVÍ KONTAKT

Objednávky stravy
aktualizace jídelního lístku

Bakaláři

Rozvrhy hodin

Publicita školy

Projekty škol

Virtuální prohlídka školy

Úřední deska

Zabezpečení ochrany osobních údajů

Jídelní lístek

Vstup na mail učitel

Jak se přihlásit do BAKALÁŘŮ

YouTube

PŘÍSPĚVKOVÁ
ORGANIZACE
MĚSTA

(PŘE)NOCOVÁNÍ VE ŠKOLE

25. 10. 2023

Přístup do Bakalářů otevřeme zde.

Akademie k 50. výročí založení naší školy

12. 10. 2023

Vážení rodiče, bývalí žáci, přátelé školy,

připravujeme akademii k 50. výročí založení naší školy, která se uskuteční na začátku května.

Dovolujeme si Vás proto oslovit s prosbou o pomoc při organizaci naší akademie. Neoslovujeme pouze rodiče současných žáků, ale také naše bývalé žáky a přátelé školy.

Mnoho z rodičů žáků zasedlo v minulosti do školních lavic na „čtyřce“ a cítí stále ještě pouto k této škole.

Chcete-li se zapojit do organizace ať finančně nebo přiložením „ruky k dílu“, budeme moc rádi.

Obracejte se na Vaše třídní důvěrníky.

Děkujeme za celou školu!

Přespolní běh 4.10.2023

5. 10. 2023

Výsledková listina a fotografie v článku.

SVATOVÁCLAVSKÁ ŠTAFETA 2023



Základní škola Žďár nad Sázavou, Švermova 4

[Zapomenuté heslo](#)

Přihlásit

Vyzkoušejte aplikaci Bakaláři na svém chytrém telefonu



Přihlašovací jména jsou složena z písmen a číslic. Je nutné rozlišovat velká a malá písmena.

Pokud svoje přihlašovací údaje neznáte, budou Vám na požádání znovu vytisknuty.

2. Omlouvání absence

The screenshot displays the BAKALÁŘI application interface. On the left, a sidebar menu is visible with the following items: **Můj přehled** (My Overview), **Klasifikace** (Classification), **Výuka** (Teaching), **Průběžná absence** (Ongoing Absence), **Ankety** (Surveys), **Komens** (Comments), **Poslat zprávu** (Send Message), **Omlouení absence** (Absence Excuse), **Přijaté zprávy** (Received Messages), **Odeslané zprávy** (Sent Messages), **Nástěnka** (Noticeboard), **Poradna** (Consultation), **Nástroje** (Tools), and **O aplikaci** (About the App). The **Omlouení absence** option is highlighted with a blue callout box. The main content area shows a calendar view for October 30th, with a list of events. A notification panel on the right indicates 5 new grades and 3 new messages. A text box at the bottom right states: "Omluvenky otevřeme v sekci Komens a Omlouvání absence."

BAKALÁŘI

Můj přehled

- Klasifikace
- Výuka
- Průběžná absence
- Ankety
- Komens
- Poslat zprávu
- Omlouení absence**
- Přijaté zprávy
- Odeslané zprávy
- Nástěnka
- Poradna
- Nástroje
- O aplikaci

Rozvrh hodin

Oznámení

- Nové známky: 5
- Nové zprávy Komens: 3

Omluvenky otevřeme v sekci Komens a Omlouvání absence.

Obnovit seznam

 Můj přehled

 1 Klasifikace >

 Výuka >

 Průběžná absence

 Ankety >

 Komens >

 Poslat zprávu

 **Omluvení absence**

 Přijaté zprávy

 Odeslané zprávy

 Nástěnka

 Poradna >

 Nástroje >

 O aplikaci >








Odeslání zprávy

Typ ☒ Omluvit celý den

Od Do

Komu

☒ s potvrzením

  **B** *I* U **A**     

Dobrý den,
omlouvám dceru z důvodu pravidelné prohlídky u zubaře.

S pozdravem
x

Zprávy a jejich obsah nelze považovat za soukromé. Uživatelé s právy ředitelství mají právo kontroly těchto zpráv. [Více informací zde.](#)

Zrušit

Odeslat

Ponecháním ☒ omlouváme celý den.

Zadáme Od – Do.

Do zprávy **uvedeme důvod absence** a omluvenku odešleme.

 Můj přehled

 1 Klasifikace >

 Výuka >

 Průběžná absence

 Ankety >

 Komens >

 Poslat zprávu

 **Omluvení absence**

 Přijaté zprávy

 Odeslané zprávy

 Nástěnka

 Poradna >

 Nástroje >

 O aplikaci >

Odeslání zprávy

Typ

☐ Omluvit celý den

Od 02.11.2023

1. hod. (7:55 - 8:40)

Do 02.11.2023

3. hod. (9:50 - 10:35)









Komu učitel

BOŘILOVÁ Hana Mgr.

☒ s potvrzením

Odstraněním ✓ omlouváme konkrétní hodiny.

Zadáme Od – Do a uvedeme konkrétní hodiny.

  **B** *I* U **A**      

Dobrý den,
omlouvám dceru z důvodu pravidelné prohlídky u zubaře.

S pozdravem
x

Do zprávy **uvedeme důvod absence** a omluvenku odešleme.

Zprávy a jejich obsah nelze považovat za soukromé. Uživatelé s právy ředitelství mají právo kontroly těchto zpráv. [Více informací zde.](#)

Zrušit

Odeslat

3. Potvrzování zpráv od učitelů

BAKALÁŘI

Můj přehled

1 Klasifikace

Výuka

Průběžná absence

Ankety

Komens

Poslat zprávu

Omluvení absence

Přijaté zprávy

Odeslané zprávy

Nástěnka

Poradna

Nástroje

O aplikaci

Přijaté zprávy — 30.9.2023 - 30.10.2023

Od nejnovějších

Mgr. Erik BERGER 30.10.2023 11:29

● Dobrý den, vážení rodiče, v úterý 19. prosince 2023 proběhne exkurze do Brna, kde navštívíme VIDA!...

29.10.2023 10:51

28.10.2023 9:36

19.10.2023 9:23

Vaše zprávy

Připravili jsme pro vás nový zjednodušený systém komunikace (Komens). Nyní čtete v "Okně náhledu zprávy" a vlevo od tohoto okna je "Seznam zpráv". Kliknutím na zprávu ji zobrazíte v tomto okně.

Každá zpráva v seznamu může mít některý z pěti příznaků, podle kterých lze zprávy filtrovat de/aktivací příslušného tlačítka v šedé liště hned nad seznamem zpráv.

1 Hodnocení Omluvenky Obecné Systémové Potlačené

Na této liště je ještě k dispozici roletkové menu pro výběr způsobu řazení a přepínač pro zobrazení pouze nepřečtených zpráv. Nepřečtené zprávy mají v seznamu šedé pozadí.

Zprávy, které vyžadují Vaše potvrzení, mají připnuté červené kolečko ●.

Přijaté zprávy jsou rovněž v sekci Komens.

Omluvenka Hodnocení Nepotvrzená Potlačená

Typ odesílatele/příjemce je označen barevně podle následujícího schématu.

Rodiče Žáci Učitelé Ředitelství Systém

Zprávu potvrdíte kliknutím na *Potvrdit přečtení*.

4. Propojení účtů (v případě, že máte na škole více dětí)

BAKALÁŘI

Můj přehled

1 Klasifikace >

Výuka >

Průběžná absence

Ankety >

Komens >

Poradna >

Nástroje

Přehled přihlášení

Propojení účtů

Nastavení

O aplikaci >

Spojené účty

Nemáte propojené žádné účty.

Propojení dalšího účtu

Uživatelské jméno

156107bfbkz

Heslo

Propojit


V sekci *Nástroje* otevřete *Propojení účtů* a zadejte přihlašovací údaje k dalšímu účtu – přístupu k dalšímu dítěti.

Již propojené účty lze přepínat zde.

5. Přihlášení do systému v mobilní aplikaci

Aplikace najdete v *App Store* nebo na *Google Play* pod názvem:

Bakaláři online



Při prvním přihlášení je nutno vytvořit nový účet.

Aplikace bude potřebovat vědět, ke které škole se chcete přihlásit.

Můžete zadat webové stránky školy, nebo ji vyhledat v seznamu podle lokality.

Poté vyplníme přihlašovací údaje, uložíme a přihlásíme se.

13:01 po 30.10. 16 %

Nový účet

<https://bakalari.4zszdar.cz/bakaweb> NAJÍT ŠKOLU

Uživatelské jméno

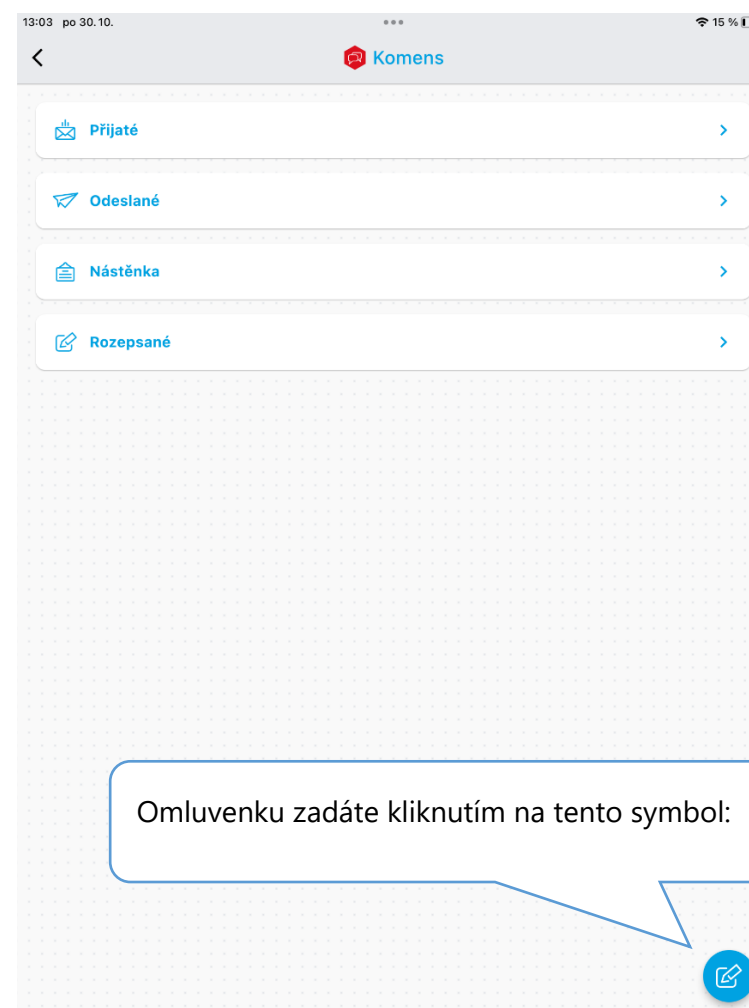
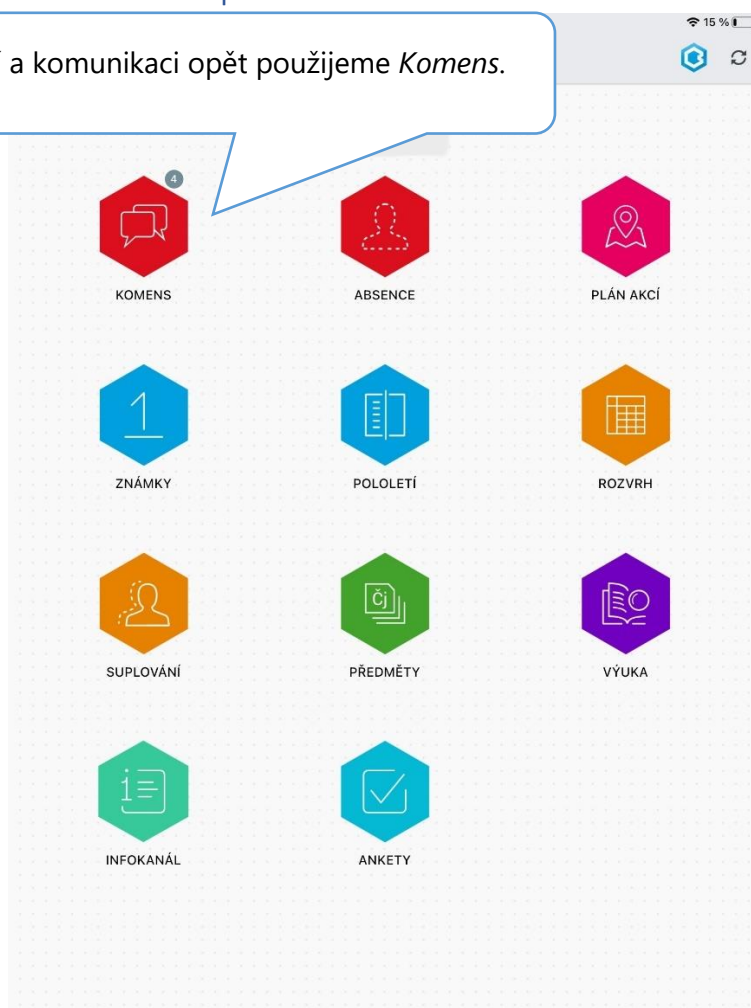
Heslo

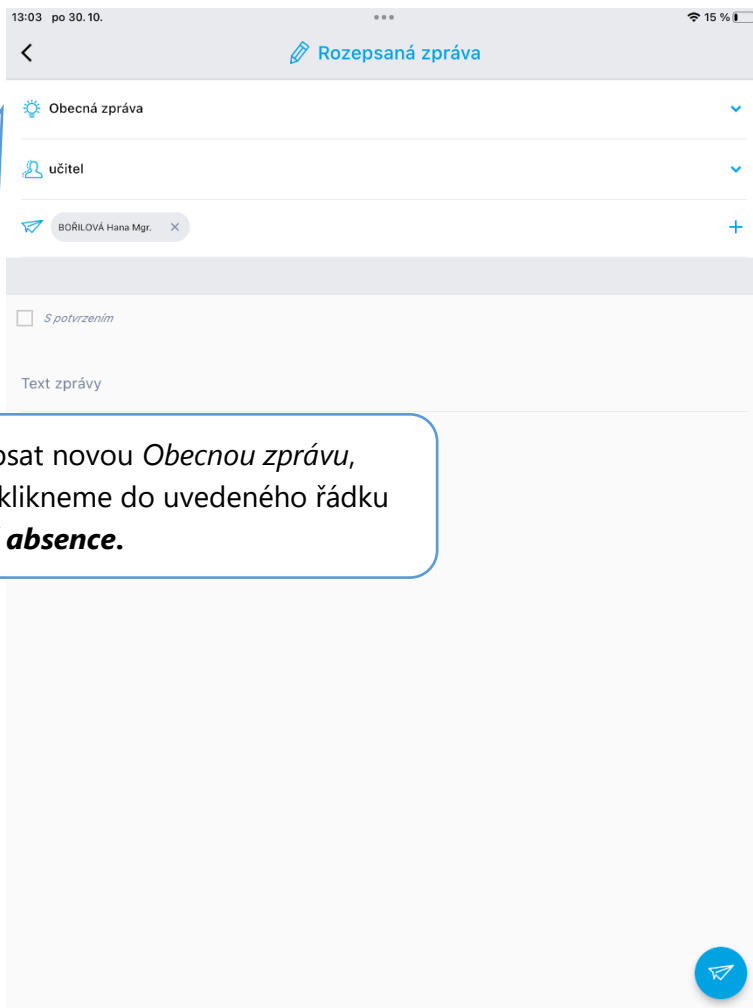
ULOŽIT A PŘIHLÁSIT SE

ZAPOMENUTÉ HESLO

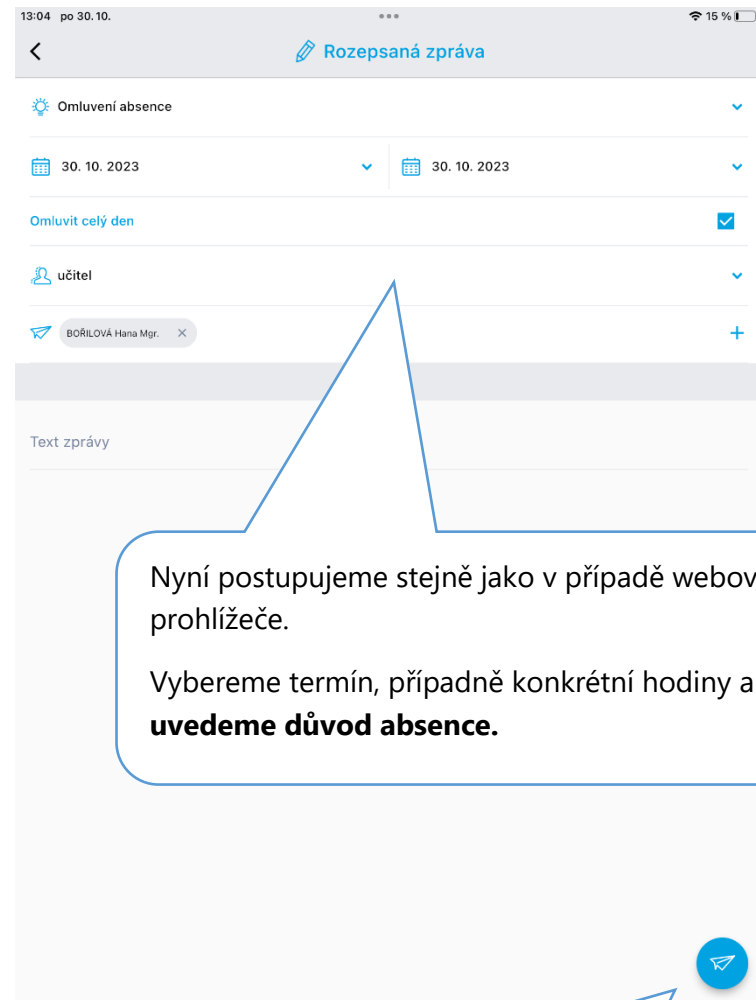
6. Omlouvání v mobilní aplikaci

Pro omlouvání a komunikaci opět použijeme *Komens*.





Zobrazí se možnost napsat novou *Obecnou zprávu*,
v případě omluvenky klikneme do uvedeného řádku
a vybereme **Omluvení absence**.



Nyní postupujeme stejně jako v případě webového prohlížeče.

Vybereme termín, případně konkrétní hodiny a
uvedeme důvod absence.

Omluvenku odešleme kliknutím na uvedený symbol.

7. Potvrzování zpráv od učitelů v mobilní aplikaci

